

Niðurstöður útboða í september 2024

Dagur	Tegund	Flokkur	Tilboðs magn nafnverð í m.kr.	Tekið magn nafnverð í m.kr.	Krafa/ flatir vextir
6.9.2024	Útboð	RIKB 35 0917	3.657	3.057	6,64
16.9.2024	Útboð	RIKV 24 1218	20.300	17.300	9,36
16.9.2024	Útboð	RIKV 25 0319	39.189	31.189	9,33

Útgáfa ríkisbréfa á þriðja ársfjórðungi 2024

Fjárhæðir í ma. kr.	Söluverð*
RIKB 27 0415	15,4
RIKB 35 0917	9,9
RIKB 42 0217	2,7
RIKS 37 0115	5,9
Samtals útgefið á fjórðungnum	34,0

* Fjárhæðir eru að verðbættu söluvirði.

Útgáfa ríkisbréfa á árinu m.v. 30. september 2024

Skuldabréfaflokkar Fjárhæðir í ma. kr.	Söluverð*
RIKB 26 1015	18,1
RIKB 27 0415	40,1
RIKB 35 0917	43,0
RIKB 42 0217	6,9
RIKS 37 0115	10,0
Samtals útgefið á árinu	118,0

* Fjárhæðir eru að verðbættu söluvirði.

Efnisyfirlit

Markaðsskuldabréf, eiginleikar
Skuldir ríkissjóðs
Skiptasamningar
Eigendur ríkisverðbréfa
Endurhverf viðskipti, endur-
greiðsluferill, og viðskipti með
ríkisverðbréf
Ávöxtunarkrafa ríkisbréfa
Verðbólguálag
Niðurstöður síðustu útboða
Niðurstöður útboða
Lánshæfismat ríkissjóðs
Ríkisábyrgðir

Umsjón með útgáfu

Björgvin Sighvatsson
bjorgvin.sighvatsson@sedlabanki.is
Davíð Stefánsson
david.stefansson@sedlabanki.is
Magnús Freyr Hrafnsson
magnus.f.hrafnsson@sedlabanki.is
Oddgeir Gunnarsson
oddgeir.gunnarsson@sedlabanki.is
Tryggvi Freyr Harðarson
tryggvi.f.harðarson@sedlabanki.is

Ábyrgðarmaður

Sturla Pálsson
sturla.palsson@sedlabanki.is

Upplýsingar í þessu riti koma frá Seðlabanka Íslands og upplýsingaveitum sem taldar eru áreiðanlegar.

Upplýsingar miða við síðustu mánaðamót, nema annað sé tekið fram.

Lánamál ríkisins ábyrgjast ekki hugsanlegar villur eða misritanir í Markaðsupplýsingum.

Í umfjöllun um skuldir ríkissjóðs í ritinu er átt við skuldir A1-hluta ríkisins að frádregnum lífeyrisskuldbindingum og viðskiptaskuldum, nema annað sé sérstaklega tiltekið.

Allar ábendingar um efni sem birt er í riti þessu má senda á lanamal@lanamal.is

Markaðsskuldabréf, eiginleikar

Innlendar markaðsskuldur

Flokkur	ISIN	Útgáfudagur	Innlausnar- dagur	Vextir, %	Greiðslu- tegund	Meðaltími í árum*	Lánstími í árum
<i>Ríkisvixlar</i>							
RIKV 24 1016	IS0000036259	10.4.2024	16.10.2024	0,00	Kúlubréf	0,04	0,04
RIKV 24 1120	IS0000036366	15.5.2024	20.11.2024	0,00	Kúlubréf	0,14	0,14
RIKV 24 1218	IS0000036499	19.6.2024	18.12.2024	0,00	Kúlubréf	0,22	0,22
RIKV 25 0115	IS0000036572	17.7.2024	15.1.2025	0,00	Kúlubréf	0,30	0,29
RIKV 25 0219	IS0000036598	21.8.2024	19.2.2025	0,00	Kúlubréf	0,39	0,39
RIKV 25 0319	IS0000036721	18.9.2024	19.3.2025	0,00	Kúlubréf	0,47	0,47
<i>Óverðtryggð ríkisbréf</i>							
RIKB 25 0612	IS0000019321	12.6.2009	12.6.2025	8,00	Kúlubréf	0,70	0,70
RIKB 26 1015	IS0000034874	15.10.2022	15.10.2026	6,75	Kúlubréf	1,85	2,04
RIKB 27 0415	IS0000036291	15.4.2024	15.4.2027	8,00	Kúlubréf	2,32	2,54
RIKB 28 1115	IS0000028249	15.11.2016	15.11.2028	5,00	Kúlubréf	3,65	4,12
RIKB 31 0124	IS0000020386	24.1.2011	24.1.2031	6,50	Kúlubréf	5,15	6,32
RIKB 35 0917	IS0000035574	17.9.2023	17.9.2035	7,00	Kúlubréf	8,07	10,96
RIKB 42 0217	IS0000033884	17.2.2022	17.2.2042	4,50	Kúlubréf	11,47	17,38
<i>Verðtryggð ríkisbréf</i>							
RIKS 26 0216	IS0000030732	16.2.2018	16.2.2026	1,50	Kúlubréf	1,36	1,38
RIKS 30 0701	IS0000020576	1.7.2011	1.7.2030	3,25	Kúlubréf	5,30	5,75
RIKS 33 0321	IS0000021251	21.3.2012	21.3.2033	3,00	Kúlubréf	7,50	8,47
RIKS 37 0115	IS0000033793	15.1.2022	15.1.2037	1,00	Kúlubréf	11,46	12,29
Meðaltal markflokka						4,2	5,0

* e. Macaulay Duration.

Erlendar markaðsskuldur

Flokkur	ISIN	Útgáfudagur	Innlausnar- dagur	Vextir, %	Greiðslu- tegund	Meðaltími í árum*	Lánstími í árum
EUR 0,625% 3 Jun 2026	XS2182399274	3.6.2020	3.6.2026	0,63	Kúlubréf	1,67	1,67
EUR 3,4% 28 Jun 2027	XS2852055651	28.6.2024	28.6.2027	3,40	Kúlubréf	2,74	2,74
EUR 0,0% 15 Apr 2028	XS2293755125	4.2.2021	15.4.2028	0,00	Kúlubréf	3,35	3,54
EUR 3,5% 21. Mar 2034	XS2788435050	21.3.2024	21.3.2034	3,50	Kúlubréf	8,12	9,47
Meðaltal markflokka						4,7	5,2

* e. Macaulay Duration.

Skuldir ríkissjóðs

Innlendar skuldir ríkissjóðs 30. september 2024 í m.kr.

Flokkur	Nafnverð í upphafi mánaðar	Áfallnar verðbætur	Sala, innlausn, nafnverð	Nafnverð m. áföllnum verðbótum í lok mánaðar	Lánstími í árum	Markaðs- verð	Hlutfall af innlendum skuldum
<i>Ríkissvixlar</i>							
RIKV 24 0918	49.588		-49.588	0	0,00	0	0,0
RIKV 24 1016	16.895		0	16.895	0,04	16.834	1,1
RIKV 24 1120	49.000		0	49.000	0,14	48.383	3,2
RIKV 24 1218	30.561		17.300	47.861	0,22	46.923	3,2
RIKV 25 0115	31.060		0	31.060	0,29	30.240	2,1
RIKV 25 0219	25.000		0	25.000	0,39	24.133	1,7
RIKV 25 0319	0		31.189	31.189	0,47	29.910	2,1
Samtals	202.104			201.005	0,25	196.422	13,3
<i>Óverðtryggð ríkisbréf</i>							
RIKB 25 0612	109.763		0	109.763	0,70	109.148	7,3
RIKB 26 1015	72.924		0	72.924	2,04	71.269	4,8
RIKB 27 0415	41.440		0	41.440	2,54	41.593	2,7
RIKB 28 1115	113.465		0	113.465	4,13	104.705	7,5
RIKB 31 0124	124.632		0	124.632	6,32	123.099	8,2
RIKB 35 0917	53.212		3.057	56.269	10,96	59.127	3,7
RIKB 42 0217	66.082		0	66.082	17,38	54.399	4,4
Samtals	581.519			584.576	5,73	563.342	38,7
<i>Verðtryggð ríkisbréf</i>							
RIKS 26 0216	83.593	34.933	0	118.526	1,38	112.529	7,8
RIKS 30 0701	78.683	53.382	0	132.065	5,75	133.188	8,7
RIKS 33 0321	79.394	49.755	0	129.149	8,47	131.938	8,5
RIKS 37 0115	62.724	14.611	0	77.334	12,29	65.966	5,1
Samtals	304.393	152.681		457.074	6,49	443.621	30,2
<i>Aðrar skuldir ríkissjóðs*</i>							
Verðtryggðar skuldir				269.629	5,20		17,8
Óverðtryggðar skuldir				1	0,04		0,0
Innlendar skuldir samtals				1.512.285	5,14		100,0

* Að mestu verðtryggð lántaka ríkissjóðs hjá ÍL-sjóði. Einnig verðtryggð lán ríkisins vegna kaupa á Landsvirkjun og Landsneti.

Erlendar skuldir ríkissjóðs

Flokkur	Útgefið nafn- verð (milljónir)	Eftirstöðvar nafnverðs	Nafnverð ISK*	Lánstími í árum
<i>Erlend skuldabréf</i>				
EUR 0,625% 3 Jun 2026	500	500	75.350	1,67
EUR 3,4% 28 Jun 2027	50	50	7.535	2,74
EUR 0,0% 15 Apr 2028	750	750	113.025	3,54
EUR 3,5% 21. Mar 2034	750	750	113.025	9,47
Aðrar erlendar skuldir ríkissjóðs **			37.778	2,57
Erlendar skuldir samtals			346.713	4,94
Heildarskuldir ríkissjóðs			1.858.997	

* Miðgengi skráð af Seðlabanka Íslands.

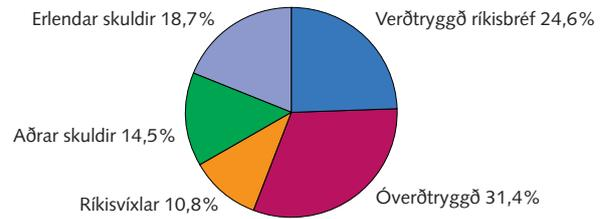
** Lán vegna kaupa ríkissjóðs í Landsneti hf.

Heildarskuldir ríkissjóðs í m.kr.

	Nafnverð með áföllnum verðbótum	Veginn lánstími
Óverðtryggðar skuldir	785.581	4,33
Verðtryggðar skuldir	726.704	6,01
Erlendar skuldir	346.713	4,94
Samtals	1.858.997	5,10
Hlutfall skulda af vergri landsframleiðslu *		41,1

*Verg landsframleiðsla samkvæmt nýjustu spá Seðlabanka Íslands.

Skipting skulda ríkissjóðs



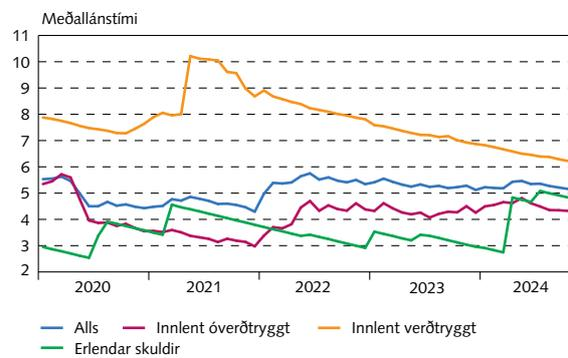
Heildarskuldir að frádregnum endurlánnum og sjóðsstöðu ríkissjóðs í m.kr.

Endurlán og sjóðsstaða í Seðlabanka	Nafnverð í lok mánaðar með áföllnum verðbótum
Óverðtryggð endurlán	12.882
Verðtryggð endurlán	91.200
Endurlán í erlendri mynt	7.282
Innlend sjóðsstaða	64.760
Erlend sjóðsstaða	259.320
Samtals	435.443

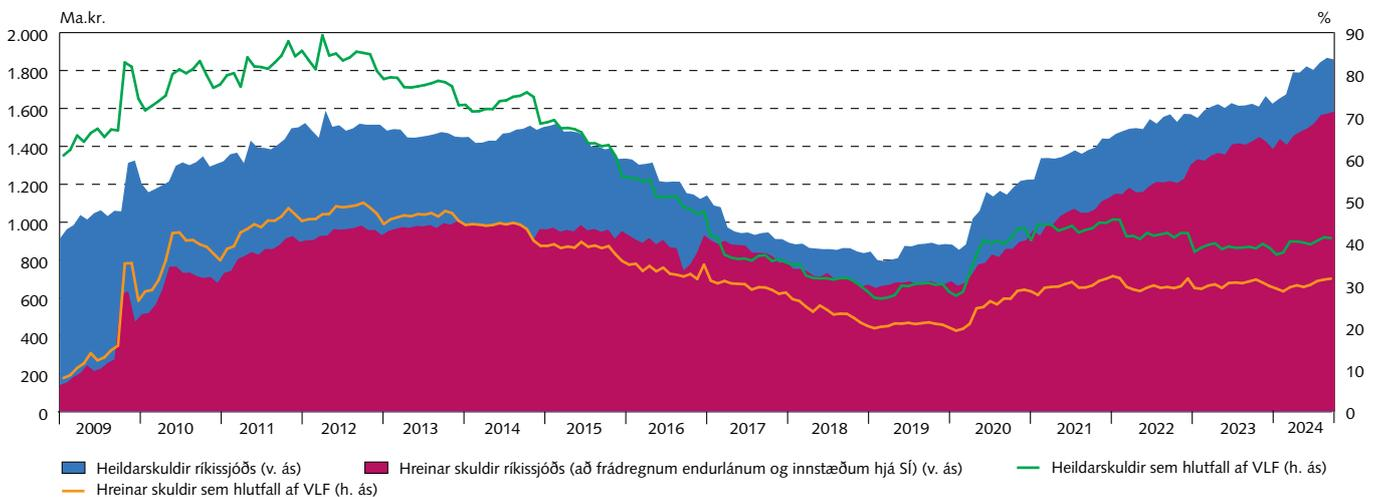
Hrein skuld

Óverðtryggðar skuldir	707.940
Verðtryggðar skuldir	635.504
Erlendar skuldir	80.111
Hrein skuld ríkissjóðs	1.423.555
Hlutfall hreinna skulda af vergri landsframleiðslu	31,5

Veginn lánstími skulda ríkissjóðs



Þróun skulda ríkissjóðs



Skiptasamningar

30. september 2024

Verðbólgu- og vaxtaskiptasamningar í krónum (m.kr.)

Ár	Nýir		Útrunnir		Útistandandi í árslok	
	Fjöldi samninga	Nafnverð	Fjöldi samninga	Nafnverð	Fjöldi samninga	Nafnverð
2018	22	28.000	0	0	22	28.000
2019	0	0	0	0	22	28.000
2020	2	6.000	0	0	24	34.000
2021	2	10.000	20	26.000	6	18.000
2022	0	0	0	0	6	18.000
2023	0	0	1	3.000	5	15.000
2024	0	0	0	0	5	15.000
2025	0	0	4	10.000	1	5.000
2026	0	0	1	5.000	0	0

Vaxtasamsetning skulda (m.kr.)

	Án skiptasamninga		Með skiptasamningum	
	Nafnverð með áföllnum verðbótum (ISK)	Hlutfall, %	Nafnverð með áföllnum verðbótum (ISK)	Hlutfall, %
Íslenskir fastir vextir	584.576	31	571.576	31
Íslenskir verðtryggðir vextir	726.704	39	723.927	39
Íslenskir breytilegir vextir	201.006	11	216.119	12
Erlendir fastir vextir	346.713	19	346.713	19
Erlendir breytilegir vextir	0	0	0	0
Samtals	1.858.997	100	1.858.335	100

Áhrif skiptasamninga á skuldir ríkissjóðs (m.kr.)

	Nafnverð m. áföllnum verðbótum (ISK)	Markaðsvirði (ISK)	Hlutfall, %	Meðaltími
<i>Skuldir ríkissjóðs</i>				
Óverðtryggðar skuldir	785.581	778.852	42	3,27
Verðtryggðar skuldir	726.704	687.724	39	5,74
Erlendar skuldir	346.713	355.737	19	4,59
Samtals	1.858.997	1.822.313	100	4,46
<i>Skuldir með skiptasamningum</i>				
Óverðtryggðar skuldir	787.695	781.701	42	3,24
Verðtryggðar skuldir	723.927	685.042	39	5,76
Erlendar skuldir	346.713	355.737	19	4,59
Samtals	1.858.335	1.822.480	100	4,45

Eigendur*

Eigendur ríkisverðbréfa 30. september 2024

	RIKB							RIKS				Alls	Víxlar alls
	RIKB 25	RIKB 26	RIKB 27	RIKB 28	RIKB 31	RIKB 35	RIKB 42	RIKS 26	RIKS 30	RIKS 33	RIKS 37		
<i>Nafnverð í m.kr.</i>													
Innlendir aðilar													
Bankar og sparisjóðir	41.504	26.978	18.877	10.171	5.134	1.660	1.089	27.955	879	2.321	806	137.377	126.552
Ýmis láanafyrirtæki	2.878	1.720	1.040	922	1.054	166	290	5.603	175	242	307	14.398	7.130
Verðbréfa- og fj.sjóðir	10.451	13.568	12.046	23.953	16.596	12.986	6.085	11.214	15.559	13.573	8.941	144.972	44.814
Lífeyrissjóðir	25.370	6.168	3.544	46.483	66.238	13.721	24.622	15.739	53.337	54.067	50.911	360.200	600
Fyrirtæki	5.379	4.905	1.875	4.734	3.641	682	889	7.305	1.318	995	477	32.199	12.990
Tryggingafélög	4.594	7.367	3.190	9.743	9.855	6.023	6.474	12.281	6.102	3.834	1.986	71.448	4.850
Einstaklingar	2.329	1.851	364	1.117	1.215	83	77	3.715	1.421	2.085	131	14.388	0
Aðrir	5.253	621	150	8.289	6.762	355	420	210	626	2.688	384	25.758	761
Erlendir aðilar	12.005	9.947	354	8.052	16.082	20.693	28.336	161	1	89	5	95.724	3.308
Samtals:	109.763	73.124	41.440	113.465	126.577	56.369	68.282	84.183	79.418	79.894	63.950	896.465	201.005

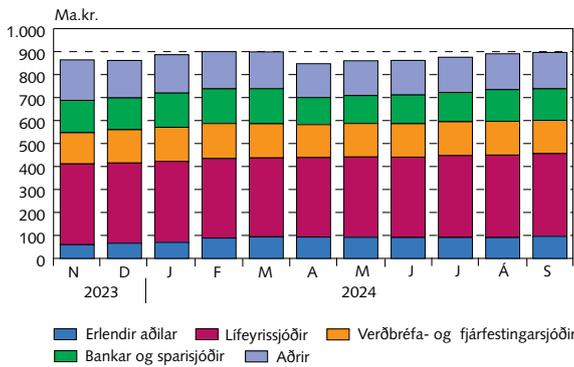
Verðtryggt markaðsverð með áföllnum vöxtum og verðbótum, víxlar á nafnverði m.kr.

Innlendir aðilar													
Bankar og sparisjóðir	42.247	28.107	19.633	9.826	5.288	1.743	923	37.966	1.498	3.911	852	151.993	126.552
Ýmis lánafyrirtæki	2.929	1.792	1.082	891	1.086	174	246	7.610	298	408	325	16.840	7.130
Verðbréfa- og fj.sjóðir	10.638	14.136	12.528	23.140	17.093	13.630	5.155	15.229	26.519	22.870	9.448	170.387	44.814
Lífeyrissjóðir	25.824	6.426	3.686	44.906	68.220	14.402	20.858	21.375	90.909	91.103	53.795	441.505	600
Fyrirtæki	5.475	5.110	1.950	4.573	3.750	716	753	9.921	2.247	1.677	504	36.676	12.990
Tryggingarfélag	4.676	7.675	3.318	9.413	10.150	6.322	5.484	16.679	10.401	6.460	2.099	82.675	4.850
Einstaklingar	2.370	1.929	378	1.079	1.251	87	65	5.046	2.423	3.513	139	18.279	0
Aðrir	5.347	647	156	8.008	6.964	373	356	285	1.067	4.529	406	28.138	761
Erlendir aðilar	12.220	10.363	368	7.779	16.563	21.719	24.006	218	1	150	5	93.392	3.308
Samtals:	111.727	76.185	43.098	109.616	130.365	59.165	57.846	114.329	135.363	134.621	67.573	1.039.886	201.005

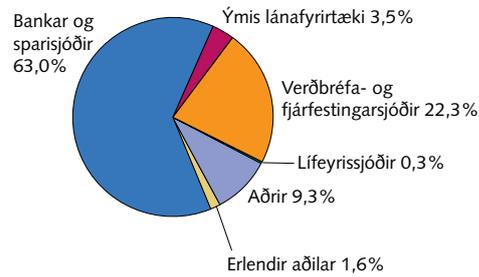
* Endurhverf viðskipti við aðalmiðlara koma til hækunar. Frá og með október 2020 eru eigendur flokkaðir eftir þjóðhagsreikningastaðli Sameinuðu þjóðanna SNA08.

	RIKB							RIKS				Alls	Víxlar alls
	RIKB 25	RIKB 26	RIKB 27	RIKB 28	RIKB 31	RIKB 35	RIKB 42	RIKS 26	RIKS 30	RIKS 33	RIKS 37		
<i>Breyting á milli mánaða</i>													
<i>Nafnverð í m.kr.</i>													
Innlendir aðilar													
Bankar og sparisjóðir	3.062	-941	-1.684	1.180	-101	-1.285	238	-1.008	-522	62	133	-867	-4.355
Ýmis lánafyrirtæki	-2.085	435	-392	450	875	-171	290	-873	0	0	-49	-1.520	700
Verðbréfa- og fj.sjóðir	-711	-598	1.016	-30	-375	274	-1.010	-237	-686	-240	599	-1.998	-1.034
Lífeyrissjóðir	-293	-20	200	-1.310	-200	1.041	594	728	832	2	-197	1.377	-255
Fyrirtæki	681	160	239	-100	15	50	50	1.821	-44	0	0	2.873	500
Tryggingarfélag	-950	100	500	-250	145	1.070	-260	-472	380	60	-30	293	1.750
Einstaklingar	196	-51	121	60	-24	20	6	161	4	-3	0	490	0
Aðrir	0	0	0	0	40	30	-40	0	0	0	0	30	
Erlendir aðilar	0	1.116	0	0	0	2.027	1.874	0	0	0	0	5.016	1.595
Samtals:	-100	200	0	0	375	3.057	1.741	120	-35	-120	456	5.694	-1.099

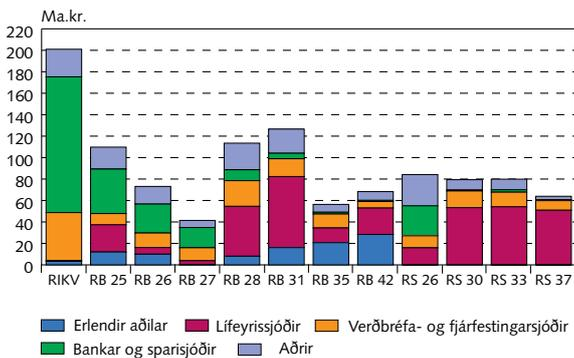
Eigendur ríkisbréfa 30. september 2024



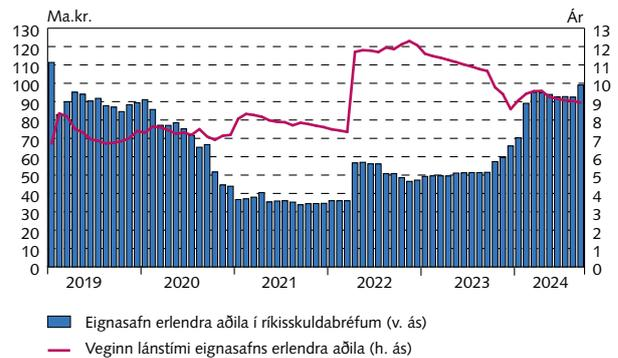
Eigendur ríkisvixla 30. september 2024



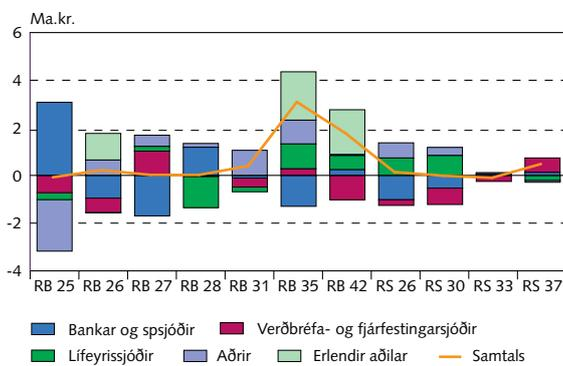
Eigendur markflokka ríkisverðbréfa 30. september 2024



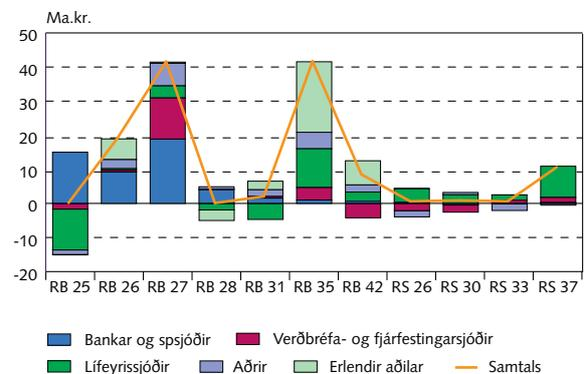
Staða eignasafns erlendra aðila í ríkisverðbréfum og lánstími í árum 30. september 2024



Nettó kaup markaðsaðila milli mánaða



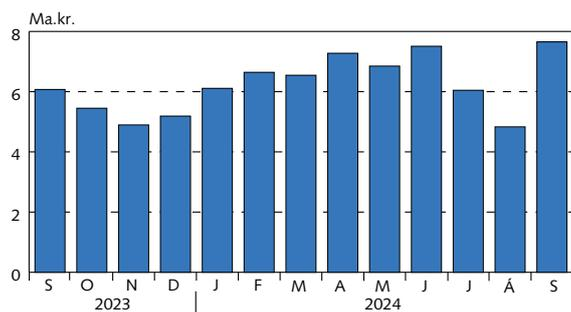
Nettó kaup markaðsaðila frá áramótum



Endurhverf viðskipti, endurgreiðsluferill og viðskipti með ríkisverðbréf

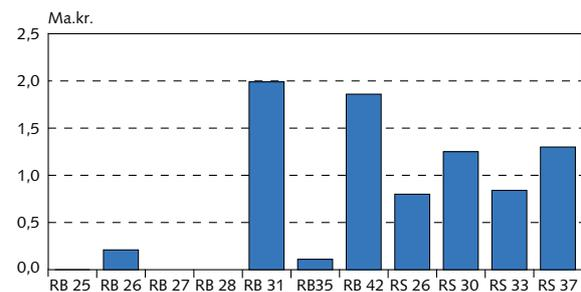
Staða endurhverfra viðskipta eftir flokkum í lok síðasta mánaðar að markaðsverði

Meðalstaða endurhverfra viðskipta*

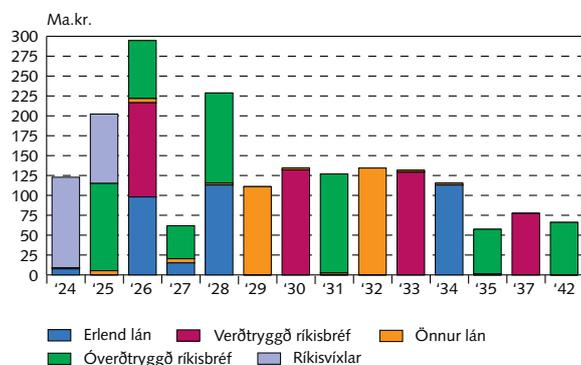


* Reiknað að markaðsvirði.

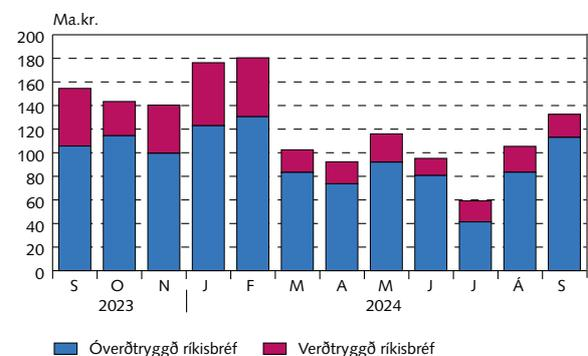
Staða endurhverfra viðskipta eftir flokkum í lok síðasta mánaðar*



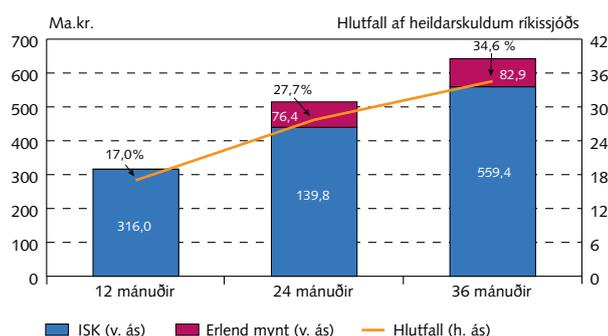
Endurgreiðsluferill lána ríkissjóðs



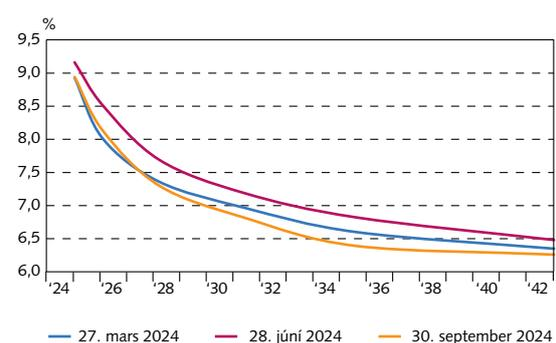
Viðskipti með ríkisbréf í NASDAQ á Íslandi



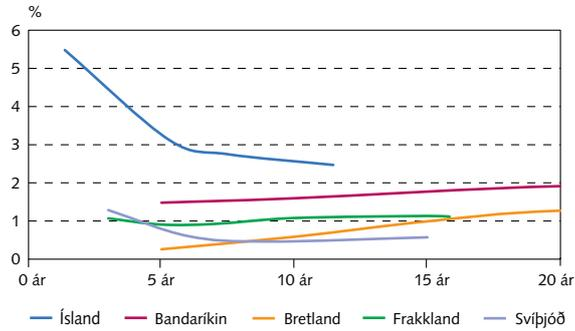
Uppsafnaðir gjalddagar ríkisskuld



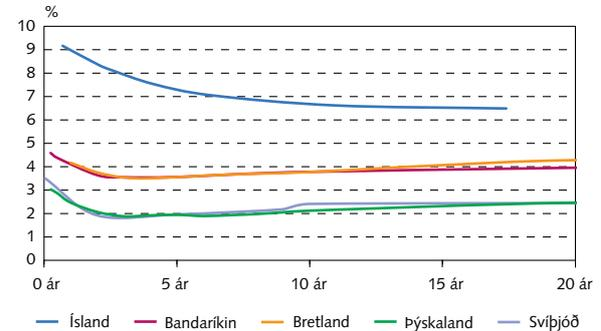
Óverðtryggðir ávöxtunarferlar ríkisbréfa



Verðtryggðir vaxtaferlar

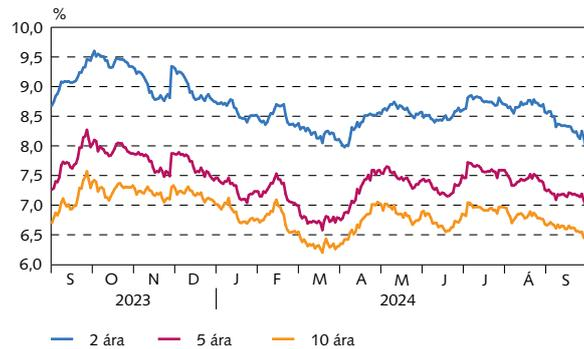


Óverðtryggðir vaxtaferlar



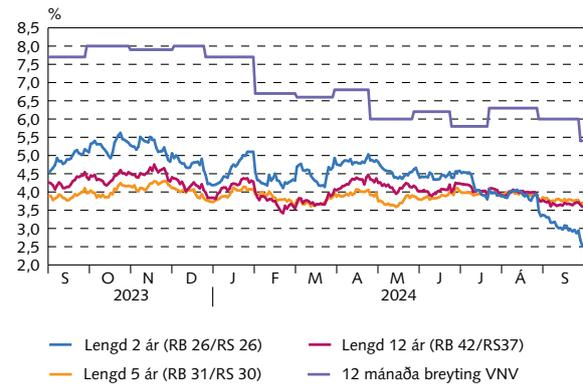
Ávöxtunarkrafa ríkisbréfa

Eingreiðsluferlar ríkisbréfa



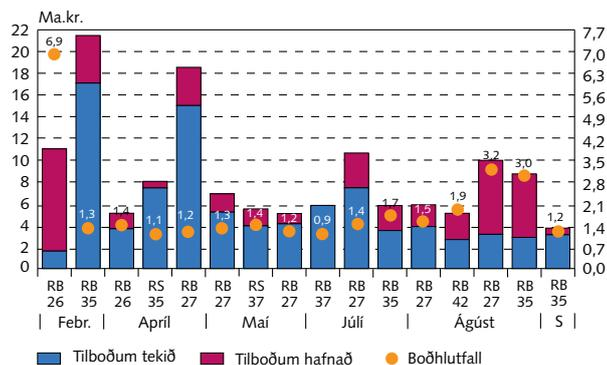
Verðbólguálag

Verðbólguálag óverðtryggðra ríkisbréfa

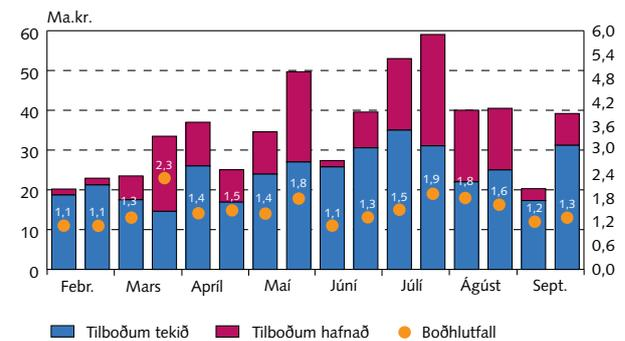


Niðurstöður síðustu útboða

Ríkisbréf á söluverði



Ríkisvixlar á söluverði



Niðurstöður útboða

Útboð í milljónum króna frá ársbyrjun 2024

Dagsetning	Tilboð		Fjöldi tilboða	Fjöldi samþ. tilboða	Ávöxtun, %	Samþykkt		Viðb. útgáfa nafnverð	Samtals að söluverði	
	Söluverð	Nafnverð				Söluverð	Nafnverð			
Óverðtryggð ríkisbréf, sala										
12.01.24	RIKB 26 1015	4.911	5.062	25	18	7,98	4.028	4.152	0	4.028
12.01.24	RIKB 35 0917	7.082	6.923	26	24	6,70	6.878	6.723	0	6.878
26.01.24	RIKB 26 1015	9.594	9.973	35	30	8,35	7.862	8.173	812	8.643
26.01.24	RIKB 42 0217	4.319	5.500	31	26	6,56	3.769	4.800	480	4.146
09.02.24	RIKB 26 1015	11.034	11.370	30	6	8,00	1.606	1.655	141	1.743
09.02.24	RIKB 35 0917	21.481	20.675	33	7	6,50	17.092	16.450	1.610	18.764
10.04.24	RIKB 26 1015	5.097	5.276	28	18	8,28	3.667	3.796	0	3.667
10.04.24	RIKB 35 0917	8.035	7.930	38	33	6,82	7.427	7.330	0	7.427
19.04.24	RIKB 27 0415	18.547	18.679	61	45	8,27	15.022	15.129	0	15.022
03.05.24	RIKB 27 0415	6.889	6.925	39	29	8,20	5.198	5.225	378	5.574
17.05.24	RIKB 27 0415	5.072	5.070	27	21	7,97	4.122	4.120	0	4.122
19.07.24	RIKB 27 0415	10.648	10.780	35	25	8,49	7.438	7.530	640	8.070
19.07.24	RIKB 35 0917	5.812	5.780	26	16	6,92	3.499	3.480	263	3.764
09.08.24	RIKB 27 0415	5.877	7.465	35	22	8,41	3.870	4.915	0	3.870
09.08.24	RIKB 42 0217	5.093	5.145	26	15	6,58	2.668	2.695	95	2.742
23.08.24	RIKB 27 0415	9.976	10.085	42	10	8,44	3.151	3.185	318	3.465
23.08.24	RIKB 35 0917	8.723	8.565	39	10	6,76	2.867	2.815	151	3.021
06.09.24	RIKB 35 0917	3.725	3.627	10	6	6,64	3.109	3.027	30	3.140
Samtals		151.916	154.830				103.272	105.200	4.918	108.086
Verðtryggð ríkisbréf, sala										
03.05.24	RIKS 37 0115	5.496	6.490	24	14	2,42	3.934	3.845	100	4.036
05.07.24	RIKS 37 0115	5.425	6.500	22	17	2,56	5.814	5.700	100	5.916
Samtals		10.921	12.990				9.748	9.545	200	9.952
									Samtals sala	118.039
Ríkisvixlar sala										
22.01.24	RIKV 24 0320	43.374	44.015	17	9	9,50	16.767	17.015		
22.01.24	RIKV 24 0619	28.934	30.080	25	22	9,70	27.010	28.080		
19.02.24	RIKV 24 0515	19.760	20.200	15	13	9,55	18.292	18.700		
19.02.24	RIKV 24 0821	21.862	22.933	23	21	9,69	20.241	21.233		
18.03.24	RIKV 24 0619	22.949	23.500	14	12	9,50	17.090	17.500		
18.03.24	RIKV 24 0918	31.944	33.478	27	16	9,50	13.919	14.588		
08.04.24	RIKV 24 0717	36.068	37.000	18	12	9,49	25.345	26.000		
08.04.24	RIKV 24 1016	23.855	25.045	20	16	9,50	16.092	16.895		
13.05.24	RIKV 24 0717	34.030	34.590	18	11	9,40	23.562	23.950		
13.05.24	RIKV 24 1120	47.342	49.691	23	15	9,45	25.724	27.000		
14.06.24	RIKV 24 0821	26.912	27.355	14	12	9,40	25.338	25.755		
14.06.24	RIKV 24 1218	37.757	39.561	25	22	9,45	29.167	30.561		
15.07.24	RIKV 24 0918	52.142	53.000	18	14	9,40	34.434	35.000		
15.07.24	RIKV 25 0115	56.375	59.060	27	18	9,42	29.648	31.060		
19.08.24	RIKV 24 1120	39.102	40.028	19	13	9,37	21.491	22.000		
19.08.24	RIKV 25 0219	38.665	40.500	24	17	9,39	23.867	25.000		
16.09.24	RIKV 24 1218	19.831	20.300	10	8	9,36	16.900	17.300		
16.09.24	RIKV 25 0319	37.424	39.189	22	20	9,33	29.784	31.189		
Samtals		618.327	639.525				414.674	428.826		

Samstarfsaðilar

<i>Aðalmiðlarar ríkisverðbréfa</i>	<i>Sími</i>	<i>Bloomberg</i>
Arion banki hf.	+354 444 6000	ARIO
Fossar fjárfestingarbanki hf.	+354 522 4000	
Íslandsbanki hf.	+354 440 4000	ISLA
Kvika banki hf.	+354 540 3200	KVIK
Landsbankinn hf.	+354 410 4000	LAIS

Viðburðir

14. október 2024	Útboð ríkisvíxla
18. október 2024	Útboð ríkisbréfa
30. október 2024	Vísitala neysluverðs frá Hagstofu Íslands
8. nóvember 2024	Útboð ríkisbréfa

Lánshæfismat ríkissjóðs

	<i>Tilkynnt</i>	<i>Erlend mynt</i>		<i>Innlend mynt</i>		<i>Horfur</i>
		<i>Langtíma</i>	<i>Skammtíma</i>	<i>Langtíma</i>	<i>Skammtíma</i>	
Moody's	September 2024	A1		A1		Stöðugar
S&P	Nóvember 2023	A+	A-1	A+	A-1	Stöðugar
Fitch	Mars 2022	A	F-1+	A	F-1+	Stöðugar

Ríkisábyrgðir

Staða ríkisábyrgða

M.kr.	Ágúst 2024	Árslok 2023
Lánastofnanir	781.572	779.005
ÍL - sjóður	713.865	710.124
Byggðastofnun	9.626	9.752
Lánasjóður íslenskra námsmanna	58.081	59.129
Sameignar- og hlutafélög	27.677	27.193
Landsvirkjun sf	22.935	22.575
Isavia ohf.	873	910
RÚV ohf.	3.869	3.709
Atvinnuvegir /Sveitarfélög	1.591	3.941
Viðbótar- og stuðningslán	1.591	3.941
Ríkisábyrgðir samtals	810.839	810.139

Hlutföll gjaldmiðla ríkisábyrgða

ISK	97,1%
EUR	2,9%

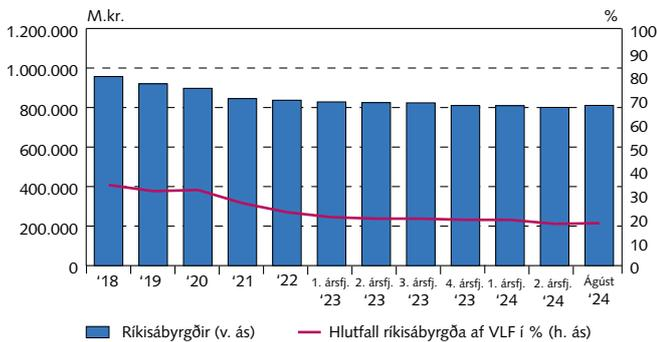
Lánveitendur aðila með ríkisábyrgð

Innlend markaðsskuldabréf	89,2%
Innlendur banki	0,2%
Erlendur banki	2,9%
Aðrir innlendir aðilar	7,7%

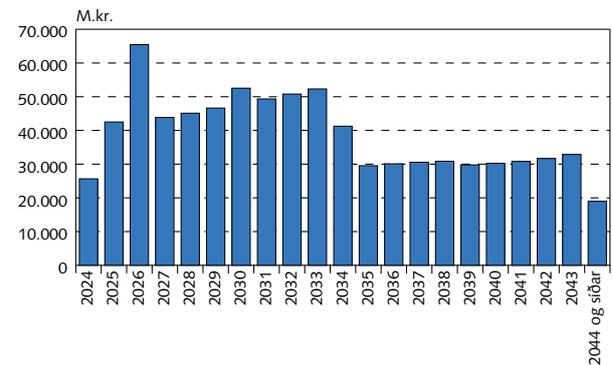
Vextir: fastir vs. breytilegir

Fastir	97,0%
Breytilegir	3,0%

Þróun ríkisábyrgða og hlutfall af VLF 2018-2024



Endurgreiðsluferill ríkisábyrgða



Staða endurlána ríkissjóðs

Ágúst 2024	Fjárhæð m.kr.	Veginn lántími
Óverðtryggð endurlán	12.767	6,78
Verðtryggð endurlán	90.799	18,75
Endurlán í erlendri mynt	7.391	4,95
Samtals	110.957	16,44

Endurgreiðsluferill endurlána

